

# Phoenix

*Voyager en Première Classe*



## LINER

Maxi | Top | TopX

Liste de prix 2022/2023

# Les „plus“ de série

## LES „PLUS“ DE SÉRIE POUR LES CAMPING-CARS PHOENIX:

Design de mobilier moderne avec des lignes et bords définis et clairs

Plan de travail cuisine en matériau granit minéral de haute qualité

Plateau de table avec contour en bois massif et listons chromés

Facades de meubles et portes avec poignées en chrome

Spots LED à faible consommation d'énergie.

Lampes de lecture LED indépendantes

Interrupteurs et prises de courant chromés mats

Fabrication artisanale des meubles, méthode de construction: alvéol frontale avec profile en alu

Aération au-dessus de la cuisine avec thermostat

Chauffage centralisé ALDE avec convecteur dans salon, salle de bain et palier intermédiaire avec abaissement nocturne intégré

Echangeur de chaleur du moteur pour chauffage et démarrage à froid

## LES „PLUS“ DE SÉRIE POUR LES LINER:

Suspensions à air essieu arrière pour tous les modèles Liner

Climatisation cabine chauffeur

Radio avec DAB + dans cabine chauffeur

Vitre panoramique teintée

Volet électrique sur le pare-brise panoramique avec isolation PU

Fenêtres latérales coulissantes, teintées en verre isolant (cabine chauffeur) avec rollo double à plis

Doubles phares et phares anti-brouillard

Réfrigérateur 118 L, super refroidissement avec \*\*\*

Sol uniforme et calorifugé dans la pièce d'habitation (MAN avec chauffage supplémentaire du sol cabine chauffeur)

Rétroviseur électrique réglable et chauffé



Les photos peuvent comporter des options.

# Conception de montage unique

## LES „PLUS“ DE SÉRIE POUR LA CELLULE PHOENIX

Construction sandwich autoportante, stable et imputrescible, isolation mousse PU

Escalier d'entrée à deux marches, réglage électronique avec circuit sécurisé

Cellule homogène et stable, sol en GfK-PU-Sandwich, parois, toit et partie arrière en Alu-PU-Alu-Sandwich

Palier intermédiaire sans bois, stable, en nid d'abeille, avec fibre de verre renforcé MonoPan

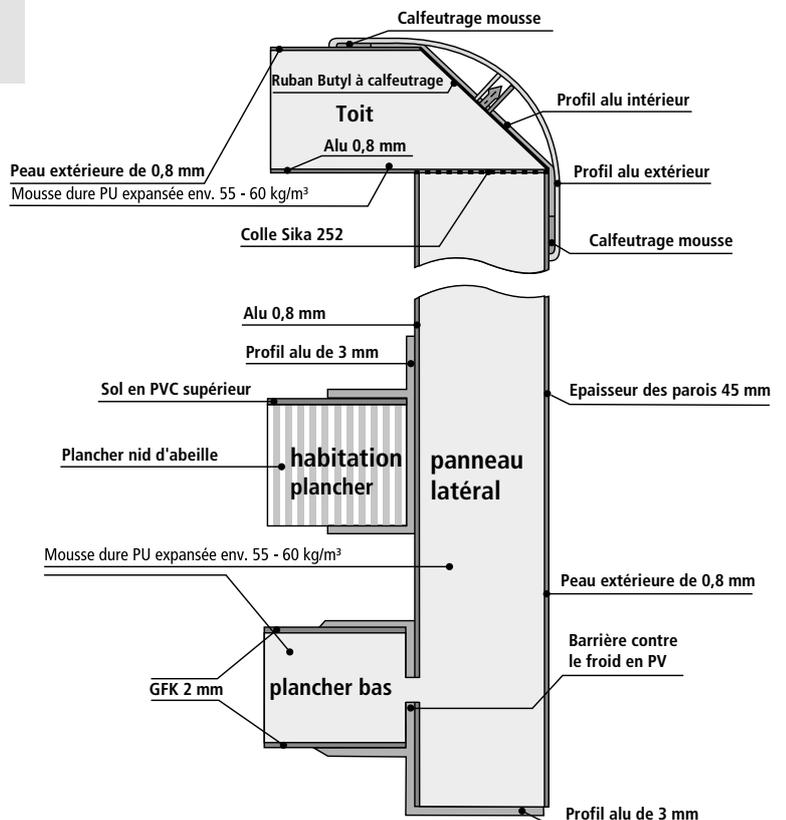
Grande porte de soute et porte de garage d'une épaisseur de 40 mm avec double joint circonférenciel (joint extérieur en tant que joint d'étanchéité)

Châssis renforcé et surbaissé pour véhicule avec garage arrière

Large porte d'entrée avec fenêtre, serrure de sécurité à 2 points et télécommande, fermeture avec système à une clé pour clapets, garage et porte d'entrée



**Etanchéité cellule 10 ans de garantie (contrôle annuel obligatoire selon les réglementations de la garantie Phoenix), sauf pièces de fournisseur (portes de soute, prises de courant, portes, fenêtres, lanterneaux, etc.)**



Les photos peuvent comporter des options.

# TOP - qualité PhoeniX

## TOP QUALITÉ DANS LA CONSTRUCTION DE LA CABINE

Méthode de construction: de l'extérieur vers l'intérieur, en premier la cabine puis aménagement de l'intérieur. → donne une facilité d'entretien et permet des réparations plus facile.

La stabilité de la cellule est renforcée par une face arrière de 42 mm en Alu-PU-Alu. → grande sécurité des passagers et longue garantie d'étanchéité de la cabine"

Isolation homogène et optimale → toute la cabine avec mousse PU de 40 mm pour isolation thermique excellente

Les parois arrière et les tours de roue sont fait avec le même matériau d'isolation que les parois latérales et le toit.

Parfaite isolation : pas trop chaud en été et peu d'énergie de chauffage en hiver

## TOP QUALITÉ DANS LA FABRICATION DES MEUBLES

Les constructions du cadre avant sont en profilés Alu → connexion exacte et solide

Matériaux de haute qualité pour poignées et quincaillerie → meubles stables, de longue vie et sans vibration.


Construction des meubles d'une fonte → assemblage des modules sans suture qui donne une image harmonieuse

## TOP QUALITÉ DES INSTALLATIONS:

Installation électrique parfaite et de haute de qualité maison → parfaite sécurité et rare panne, avec accès facile.

Chauffage dans double plancher avec échangeur de chaleur du moteur en position optimale → garantie pour meilleur échange de chaleur et degré d'efficacité

Tous les composants sont construits par des fabricants reconnus → ce qui garantit une sécurité d'utilisation, une fonction parfaite et un emploi ergonomique de haute technique.



Les options augmentent le poids du véhicule à vide et diminuent la charge utile.  
Les photos peuvent comporter des options.

# PhoeniX Individuel

## INDIVIDUAL

Possibilité de construire votre PhoeniX selon vos goûts et désirs.

Nous sommes le seul constructeur de série qui puisse réaliser vos souhaits dans la construction des meubles.

Par la fabrication flexible et unique, nous avons la possibilité d'exaucer vos désirs individuels.

Notre ameublement artisanal „TOP-qualité“ satisfait toutes vos exigences de fabrication.

### Nous vous proposons ces options:

- Concevez vous-même votre camping-car PhoeniX
- Faites nous part de vos souhaits
- Réalisez avec nous l'agencement de vos meubles
- Nous sommes à votre disposition pour vous aider à personnaliser votre plan

### Par exemple:

- Grand garage arrière pour les modèles avec salon à l'arrière
- Pour "les grands", nous construisons des lits plus longs
- Pour "les branchés", nous construisons des armoires plus grandes
- Pour "les passionnés" de sport automobile, nous construisons des garages arrière adaptés

**Ainsi se transforme un camping-car PhoeniX en un très personnel Liner PhoeniX**

## BAIN PHOENIX INDIVIDUEL

Une grandeur - trois variantes

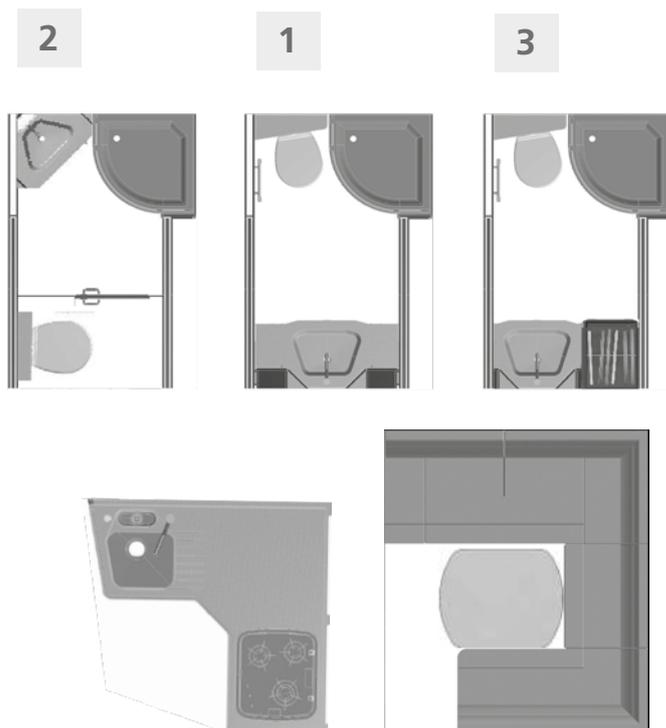
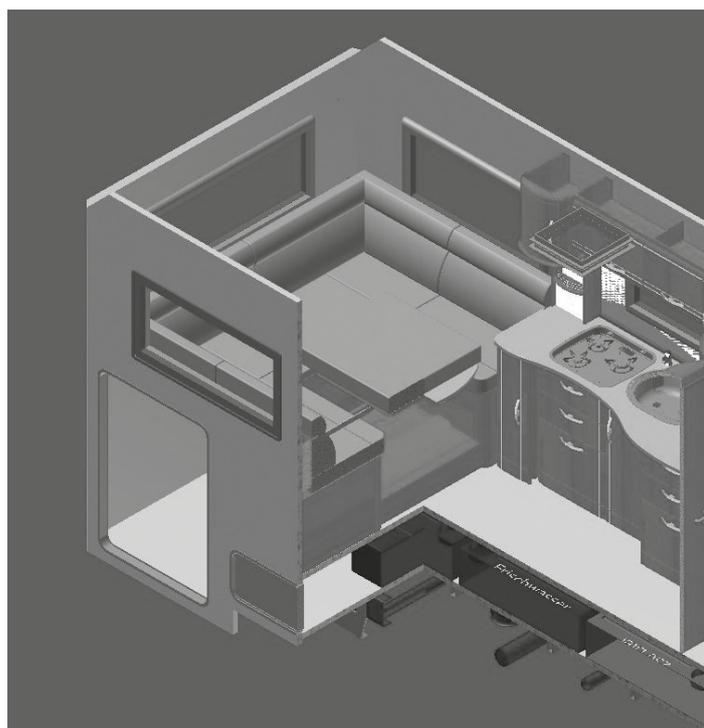
### Pour tous les modèles BM:

Salle de bain "bien être" de même grandeur à choisir en trois variantes

2 = Optionnel: Bain avec lavabo de coin et WC verrouillable

1 = Bain de série avec salle ouverte et grand lavabo

3= Optionnel: Bain avec armoire à vêtements supplémentaire



Les options augmentent le poids du véhicule à vide et diminuent la charge utile.  
Les photos peuvent comporter des options.

# PhoeniX Top-Intégral sur MAN TGL



## MAN TGL 8.220 EURO VI E

4,6 L, 4-cylindres moteur Common-Rail; 162 kW/220 ch, charge à 2-positions  
2 compresseurs turbo, 850 Nm par 1.400 tours/min

### Liner 8300 LS, 8300 BGS, 8300 QRSL

Empattement 4.200 mm, PTAC 8,8 t, optionnel 7,49 t

### Liner 8800 BML, 8800 BMB, 8900 BM-MB

Empattement 4.500 mm, PTAC 8,8 t, optionnel 7,49 t

## TOP-LINER MAN TGL 8.220:

6 vitesses à propulsion arrière

Batteries cabine chauffeur 140 Ah (au lieu de 88 Ah)

Pneus 235/75 R 17,5 essieu avant: profil normal, essieu arrière: profil M+S

Réservoir diesel 180 litres

Suspension à air essieu arrière

Amortisseurs renforcés

Essieu avant renforcé

## EQUIPEMENT DE SÉRIE MAN TGL ET TGM:

28 V / 120 Ah / 3.360 W générateur pour charger les batteries châssis/cellule pendant la route

2 prises de courant au milieu de la cabine chauffeur  
12 V et 24 V

1 bouchon de réservoir AdBlue verrouillable

Capacité de tracter: jusqu'à 3.500 kg selon modèle et PTAC autorisé

Système anti-blocage (ABS)

Rétroviseur électrique réglable et chauffé, miroirs grand-angle (version rigide)

Fonctionnement du frein de stationnement au tableau de bord, frein de stationnement électronique

Blocage du différentiel essieu arrière

Freins disques à air aux essieux avant et arrière

Assécheur air, chauffant

Cendrier de poche dans la partie centrale du tableau de bord, allume-cigarettes

Anti-démarrage électronique

Fusibles ETA au lieu de fusibles "fondu"

Poignée en dedans de toutes les portes cabine chauffeur



Les options augmentent le poids du véhicule à vide et diminuent la charge utile.  
Les photos peuvent comporter des options.

## EQUIPEMENT DE SÉRIE MAN TGL ET TGM:

Harmonisation de l'usure des plaquettes de frein dans le véhicule tracteur

Climatisation cabine chauffeur

Préfiltre à carburant, avec séparateur d'huile et d'eau, avec capteur d'eau chauffé (vanne mélangeuse)

Réservoir d'huile de direction avec sonde de mesure électrique

Compresseur d'air, 1 cylindre, 318 ccm, avec système économique (uniquement pour TGL avec moteur 6 cylindres et pour TGM)

Attestation de bruit pour l'Autriche

Siège Komfort oscillant, réglable en hauteur et inclinaison avec accoudoirs et protection lombaire

Freins moteur renforcés

Enjoliveurs en acier chromé "Chrome look"

Peinture de série pour MAN: blanc, couleur argent optionnel

Chauffage sièges chauffeur et passager

Stabilisateur essieux avant et arrière

Régulateur de vitesse

Volant réglable

Klaxon électrique deux tons

## MAN TGM 12.290 EURO VI E

6,9 l, 6-cylindres moteur Common-Rail, 213 kW/290 ch, 1.150 Nm

### Liner 9000 BML, 9000 BGS

Empattement 4.425 mm, PTAC 11.990 kg, optionnel 15 t.

### Liner 9300 BMB, 9500 AS (garage Smart)

Empattement 4.725 mm, PTAC 11.990 kg, optionnel 15 t.

### Liner 9900 BML, 9900 BMAS (garage Smart)

Empattement 5.075 mm, PTAC 11.990 kg, optionnel 15 t.

### Liner 10800 BMAC (garage pour Citroen C1), 10800 BMAM (garage pour Mini)

Empattement 5.425 mm, PTAC 11.990 kg, optionnel 15 t.

## TOPX-LINER MAN TGM 12.290:


Moteur 6-cylindres à quatre temps diesel avec 290 ch.

2 batteries cabine chauffeur 12 V 175 Ah

Pneus 285/70 R 19,5 - essieu avant: profil route, essieu arrière: profil M+S

Réservoir diesel 220 litres

Suspension à air essieu avant et arrière



Les options augmentent le poids du véhicule à vide et diminuent la charge utile.  
Les photos peuvent comporter des options.

## IVECO DAILY 60 C 18 EURO VI E

TDI 3,0 l, moteur 4-cylindres avec 129 kW/176 ch, 430 Nm

### Liner 7500 G

Empattement 4.100 mm, PTAC 6,0 t

### Liner 7800 L, 7800 RSL

Empattement 4.350 mm, PTAC 6,0 t

## IVECO DAILY 65 C 18 EURO VI E

TDI 3,0 l, moteur 4-cylindres avec 129 kW/176 ch, 430 Nm

### Liner 8100 RSL, 8300 QRSL, 8300 BML, 8300 BGS, 8500 MB

Empattement 4.750 mm, PTAC 6,5 t

### Liner 8800 BML, 8900 BM-MB

Empattement 5.100 mm, PTAC 6,5 t

## IVECO DAILY 72 C 18 EURO VI E

TDI 3,0 l, moteur 4-cylindres avec 129 kW/176 ch, 430 Nm

### Liner 9200 AS (garage Smart)

Empattement 5.100 mm, PTAC 7,2 t

## EQUIPEMENT DE SÉRIE IVECO DAILY 60, 65 ET 72 C:

6 vitesses à propulsion arrière, convertisseur automatique optionnel

Capacité de tracter: jusqu'à 3.500 kg selon modèle et PTAC autorisé

Système anti-blocage (ABS)

Anti-patinage (ARS)

Rétroviseur électrique réglable et chauffé, miroirs grand-angle (version rigide)

Pneus 225/75 R 16

Common-Rail à injection directe

Anti-démarrage électronique

Siège chauffeur et passager ISRI, ergonomiques, réglables en hauteur, inclinaison et tournant, avec accoudoirs

Climatisation automatique



Les options augmentent le poids du véhicule à vide et diminuent la charge utile.  
Les photos peuvent comporter des options.



## EQUIPEMENT DE SÉRIE IVECO DAILY 60, 65 ET 72 C:

Réservoir diesel 90 litres et chauffage à filtre pour carburant

Cadre sur le châssis en forme d'échelle

Essieu arrière suspension à air et fonction "lever et baisser"

Moteur avec chargeur turbo variable

Freins à disques essieux avant et arrière

Stabilisateur essieux avant et arrière

Régulateur de vitesse

Réservoir Urea avec volume 20L

Alternateur renforcé Eco-Smart avec générateur 2640 W (12 V x 220 A)

Amortisseurs renforcés

Pneus jumelés essieu arrière

## IVECO DAILY 72 C 18 EURO VI E

TDI 3,0 l, moteur 4-cylindres avec 129 kW/176 ch, 430 Nm

**Liner 8600 BMQRSL, 8800 BMB, 8800 BML, 8900 BM-MB, 9000 BML**

Empattement 5.100 mm, PTAC 7,2 t

## TOP-LINER IVECO DAILY

Nouveau design TOP-Liner

PTAC: 7.200 kg

Top-Liner avec largeur 2,45 m

Hauteur intérieure libre 2,13 m



Les options augmentent le poids du véhicule à vide et diminuent la charge utile.  
Les photos peuvent comporter des options.

# Confort dans le détail en série

## CELLULE

Châssis renforcé et surbaissé, version renforcée pour véhicule à propulsion arrière

Lumière extérieure 12 V avec arrêt automatique (s'éteint automatiquement lors de la mise en marche du moteur)

Large porte d'entrée avec fenêtre, serrure de sécurité 2-points et télécommande

Double fond, hauteur 38,5 cm, soutes chauffées accessibles par des clapets extérieurs sur les cotés

Fenêtre double-vitrage Seitz D-Lux teintée, coulissante/basculante, store en nid d'abeille dans salon

Doubles phares et phares anti-brouillard

Clapet de tablier avec clapet intégré au réservoir diesel

Volet électrique sur le pare-brise panoramique avec isolation PU

Escalier d'entrée à deux marches, électronique, qui rentre automatiquement au démarrage du véhicule et porte fermée, lampe de contrôle au tableau de bord

Pièce frontale moulée en GFK, sans soudure et indéformable

Garage arrière/porte garage, grandeur selon modèle

Pare-choc arrière extensible, charge max 150 kg, système rack pour vélos et moto (sauf modèle A)

Paroi arrière en fibre de verre renforcée GFK sur plaque PU-alu-sandwich

Palier intermédiaire sans bois, stable, en nid d'abeille, avec fibre de verre renforcé MonoPan

Liner avec garage voiture et réhausse arrière

Véhicule avec design moderne, optique camping-car, Top-/TopX avec rétroviseur de bus

Pare-brise panoramique teinté

Mousse isolante PU de 40 mm avec à haute densité pour une bonne isolation et une bonne étanchéité à l'humidité

Tabliers latéraux en GfK, optionnel: ouvrants vers le haut

Fenêtres latérales coulissantes, teintées (cabine chauffeur) en verre dure et isolant

Construction sandwich autoportante, très stable et imputrescible

Plancher inférieur imputrescible en GFK sandwich

Peinture carrosserie Liner blanc, MaXi-Liner tabliers, pare-chocs avant et arrière et passage de roue en couleur de la cabine, TOP-Liner tabliers, pare-chocs avant + arrière et passage roues en couleur de la cabine



Les options augmentent le poids du véhicule à vide et diminuent la charge utile.  
Les photos peuvent comporter des options.

# Confort dans le détail en série

## INTÉRIEUR

Décor meubles en érable Erbach

Baldaquin de plafond avec lumière de chambre LED intégrée

Conception de lumière LED avec lumière de chambre et lumière individuelle

Plan de travail cuisine en granit minéral marbre avec évier encastré en acier affiné avec cache

Bain avec installation miroir chiadé

Revêtement de sol en PVC décor "ROYAL OAK"

## HABITATION

Penderie sur toute la hauteur avec miroir intérieur et lumière

Coussins en étoffe ou en microfibre Denver

Porte à glissière entre chambre à coucher et salon (selon plan de base)

Lanterneau de toit panoramique (HEKI 3) au-dessus du salon

Sièges de salon en forme ergonomique de haute qualité

Tapis enchaîné dans cabine chauffeur et cellule, ammovible

Tapiserie mur et plafond respirant

Plateau de table du salon avec cadre en bois massif et liston chromé

Couvercle sur banc coté passager avec coussin, accès par le dessus

Plancher de même niveau sur toute la longueur du véhicule

Iveco Daily: sièges chauffeur et passager réglable manuel en hauteur

Banquette en L dans le sens de la route coté chauffeur avec ceinture de sécurité 3-points

MAN: sièges chauffeur et passager à réglage pneumatique avec touche de blockage en position haute

Installation radio au tableau de bord avec 4 haut-parleurs



Les options augmentent le poids du véhicule à vide et diminuent la charge utile.  
Les photos peuvent comporter des options.

# Confort dans le détail en série

## CHAMBRE

LED de lecture réglables en intensité à circuit unique

Grandes étagères pour livres et ustensiles de nuit

INTERA - le nouveau tissu housse de matelas, avec mousse viscoélastique Viscoline pour passer une bonne nuit

## CUISINE

Fenêtre double-vitrage Seitz D-Lux teintée, basculante, store en nid d'abeilles

Panneau arrière cuisine en granit minéral marbre

Grands placards avec étagères amovibles

Plan de travail cuisine en granit minéral, finition avec décor élégant avec évier encastré et cache en granit minéral

Réfrigérateur à compression 118 litre, congélateur \*\*\* 17 litres inclus, 12V (consommation énergie env. 280W/24 heures avec une température ambiante de 32°C)

Plusieurs tiroirs avec rails en métal, rangement couverts, poubelle à 3 compartiments (selon modèle)

Aération thermostatique de toit au-dessus cuisine (réglage air frais/air sortant)

Evier encastré en acier affiné et mitigeur chromé

Plaque gaz Spinflo encastrée, 3 flammes, allume-gaz automatique, plaque en verre anti-giclée



Les options augmentent le poids du véhicule à vide et diminuent la charge utile.  
Les photos peuvent comporter des options.

# Confort dans le détail en série

## SALLE DE BAIN

Prise de courant 230 V

Etagère pour ustensiles de bain, bastingage chromé avec barre de séchage amovible

Aération de toit avec store roulant dans douche

Salle de bain en décor "érable Erbach", décor mur assorti

Porte du bain verrouillable avec poignée arrondie, massive en métal

Eclairage avec plusieurs spots LED

Fenêtre double-vitrage Seitz D-Lux teintée, store en nid d'abeille dans la salle de bain

Etagère d'angle avec plateau en granit minéral

Mitigeur au lavabo

Toilettes incorporées avec rinçage eau (Tretford) avec cassette à enlever

Grand meuble sous le lavabo

Cabine douche séparée en Acryl-Sanitaire avec porte en verre

Armoire à miroir et étagères ouvertes avec bastingage en chrome

Eclairage étanche dans douche

Support pour papier WC, savon liquide, porte-serviettes et crochet, brosse WC, crochet porte-manteau de bain

Radiateur pour linge avec bouton régulateur

Table de lavabo en décor granit minéral avec lavabo encastré; aux Top/TopX: lavabo en granit minéral

Miroir sur porte de la salle de bain

### EQUIPEMENT MODÈLES B:

Lavabo en granit minéral avec meuble sous vasque et tiroirs (selon modèle)

Armoire à miroir

Douche ronde avec porte arrondie en verre acryl



Les options augmentent le poids du véhicule à vide et diminuent la charge utile.  
Les photos peuvent comporter des options.

# Confort dans le détail en série

## INSTALLATION ÉLECTRIQUE

1 x batterie gel 210 Ah avec chargeur 30 A pour Iveco Daily

2 x batteries gel 210 Ah avec chargeur 60 A pour MAN

Protecteur de personne FI 230 V

Chargeur automatique de batterie Starter de 12 V/24V pendant chargement 230 V de l'extérieur

Chargeur de batterie automatique dans salon pendant les trajets

Contrôle Panel digital avec indication en % capacité eau propre, eaux grises, indication usage électricité momentané, indication en % réserve énergie

Chargeur automatique, électronique et contrôle température

LED dans chambre et salon, LED de lecture indépendants



Les options augmentent le poids du véhicule à vide et diminuent la charge utile.  
Les photos peuvent comporter des options.

# Confort dans le détail en série

## EAU, CHAUFFAGE ET GAZ

Tuyau vidange des eaux grises avec fermeture baïonnette (rangement à l'extérieur du véhicule)

Traitement eau chaude, travaillant électronique et automatique

Pompe à eau à pression, travaillant automatique

Réservoirs eau propre et grise dans double plancher chauffé, volume par réservoirs env. 230 L

Moteur échangeur de chaleur pour chauffage eau chaude et pompe de circulation pour pré-chauffage moteur

Chauffage centralisé ALDE avec convecteurs dans salon, salle de bains et palier intermédiaire avec abaissement nocturne intégré

Thermoplongeur supplémentaire 230V, max. 3000 Watt

Aération vitre frontale avec système dégivreur

MAN: chauffage eau chaude additionnel "Eberspächer" avec minuterie et sortie d'air chaud au pare-brise

Soute pour 2 bouteilles de gaz de 11 kg

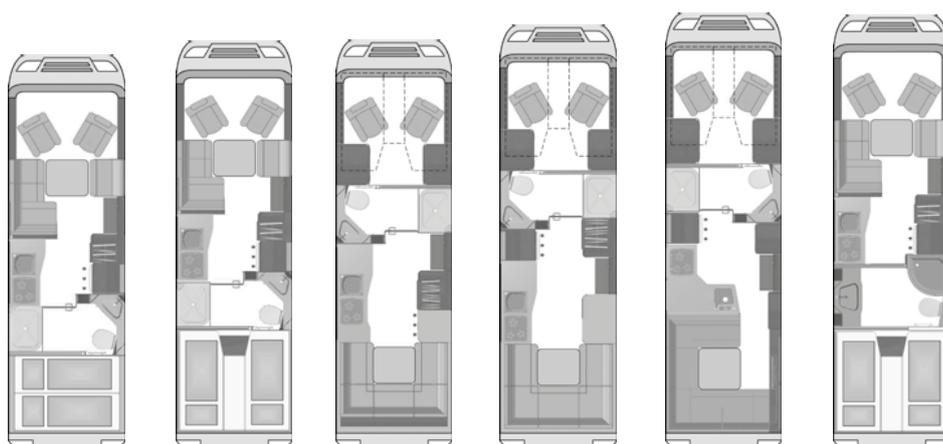
Komfort-Duomatik L Plus avec affichage à distance et bouton de réglage pour bouteille, avec GlaceEX et Crashsensor



Les options augmentent le poids du véhicule à vide et diminuent la charge utile.  
Les photos peuvent comporter des options.

# Informations techniques, dimensions, poids et prix

## IVECO



### MaXi-Liner Iveco Daily

	<b>60 C 18 7500 G</b>	<b>60 C 18 7800 L</b>	<b>60 C 18 7800 RSL</b>	<b>65 C 18 8100 RSL</b>	<b>65 C 18 8300 QRSL****)</b>	<b>65 C 18 8300 BML</b>
Empattement (mm)	4.100	4.350	4.350	4.750	4.750	4.750
Longueur (mm)	7.650	7.950	7.950	8.250	8.450	8.450
Largeur (mm)	2.350	2.350	2.350	2.350	2.350	2.350
Hauteur (mm) <sup>1)</sup>	3.340	3.340	3.340	3.340	3.340	3.340
PTAC (kg)	6.000	6.000	6.000	6.500	6.500	6.500
Poids du véhicule en ordre de marche (kg) <sup>1)</sup>	4.900	5.000	5.000	5.060	5.100	5.100
Charge utile (kg) <sup>2)</sup>	1.100	1.000	1.000	1.440	1.400	1.400
Ceintures de sécurité 3-points/ceinture bassin <sup>2)</sup>	4	4	4	4	4	4
Couchages	2-5	2-5	3-4	3-4	3-4	2-5
Groupe divan au milieu (largeur x longueur en mm)	2.200 x 1.550	2.200 x 1.450	2.200 x 1.760	2.200 x 1.760	2.200 x 2.300	2.200 x 1.500
Réfrigérateur (litres) <sup>3)</sup>	118	118	118	118	118	118
Lit à l'avant (longueur x largeur en mm)	optional	optional	2 x 2.000 x 820	2 x 2.000 x 820	2 x 2.000 x 820	optional
Lit à l'arrière (longueur x largeur en mm)	2.000 x 1.500	2 x 2.000 x 820	-	-	-	2 x 2.000 x 820
Garage (largeur x hauteur x longueur en mm)	1.500 x 1.350 x 2.200	1.500 x 1.350 x 2.200	930 x 1.200 x 2.200	930 x 1.200 x 2.200	930 x 1.200 x 2.200	1.500 x 1.350 x 2.200
Porte de garage côté passager (largeur x hauteur en mm)	1.300 x 1.300	1.300 x 1.300	900 x 1.300	900 x 1.300	900 x 1.300	1.300 x 1.300
Porte de garage côté chauffeur (largeur x hauteur en mm)	900 x 700	900 x 700	650 x 650	650 x 650	650 x 650	900 x 700
Prix de base modèle 2023 avec TVA incluse (20 %)	<b>260.100,-</b>	<b>263.700,-</b>	<b>263.700,-</b>	<b>267.400,-</b>	<b>273.000,-</b>	<b>275.400,-</b>

„\*) Poids et charges sont conformes au règlement (de l'UE) No. 1230/2012 en série y compris conducteur, diesel, eau potable, gaz et raccordement électrique, sans accessoire.

\*\*) La charge utile donnée dans ce catalogue est la différence entre le poids total autorisé techniquement et la masse en état de rouler.

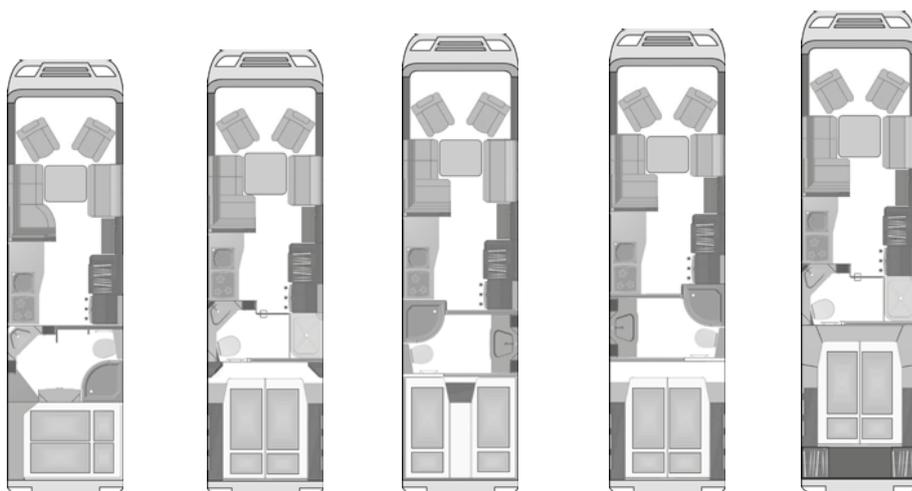
\*\*\*) Pour les données de grandeurs du garage, des restrictions sont possibles à cause de la baisse arrière du châssis, revêtement, cadre des ceintures ou autres.

1) Hauteur de la fenêtre HEKI de toit, hors équipements spéciaux. 2) Plus de places assises sur demande. 3) Réfrigérateur 195 l. selon modèle avec plus-value. Les prix (TTC) sont établis pour les véhicules de série avec les accessoires de série, y compris la TVA.. Les dimensions et les poids sont à titre indicatifs avec une fluctuation de poids et grandeur possible d'environ +/- 5%“



# Informations techniques, dimensions, poids et prix

## IVECO



### MaXi-Liner Iveco Daily

**65 C 18  
8300 BGS**

**65 C 18  
8500 MB**

**65 C 18  
8800 BML**

**65 C 18  
8900 BM-MB**

**72 C 18  
9200 AS**

Empattement (mm)	4.750	4.750	5.100	5.100	5.100
Longueur (mm)	8.450	8.650	8.950	9.050	9.350
Largeur (mm)	2.350	2.350	2.350	2.350	2.350
Hauteur (mm) <sup>1)</sup>	3.340	3.340	3.340	3.340	3.470
PTAC (kg)	6.500	6.500	6.500	6.500	7.200
Poids du véhicule en ordre de marche (kg) <sup>1)</sup>	5.100	5.150	5.400	5.440	5.720
Charge utile (kg) <sup>**)</sup>	1.400	1.350	1.100	1.060	1.480
Ceintures de sécurité 3-points/ceinture bassin <sup>2)</sup>	4	4	4	4	4
Couchages	2-5	2-5	2-5	2-5	2-5
Groupe divan au milieu (largeur x longueur en mm)	2.200 x 1.500	2.200 x 1.500	2.200 x 1.500	2.200 x 1.500	2.200 x 1.550
Réfrigérateur (litres) <sup>3)</sup>	118	118	118	118	118
Lit à l'avant (longueur x largeur en mm)	optional	optional	optional	optional	optional
Lit à l'arrière (longueur x largeur en mm)	1.950 X 1.500	2.000 x 1.500	2 x 2.000 x 820	2.000 x 1.500	2.000 x 1.500
Garage (largeur x hauteur x longueur en mm)	1.500 x 1.350 x 2.200	1.500 x 1.350 x 2.200	1.500 x 1.350 x 2.200	1.500 x 1.350 x 2.200	Smart-Garage
Porte de garage côté passager (largeur x hauteur en mm)	1.300 x 1.300	1.300 x 1.300	1.300 x 1.300	1.300 x 1.300	900 x 1.300
Porte de garage côté chauffeur (largeur x hauteur en mm)	900 x 700	900 x 700	900 x 700	900 x 700	900 x 1300
Prix de base modèle 2023 avec TVA incluse (20 %)	<b>275.400,-</b>	<b>274.800,-</b>	<b>282.700,-</b>	<b>284.000,-</b>	<b>310.800,-</b>

„\*) Poids et charges sont conformes au règlement (de l'UE) No. 1230/2012 en série y compris conducteur, diesel, eau potable, gaz et raccordement électrique, sans accessoire.

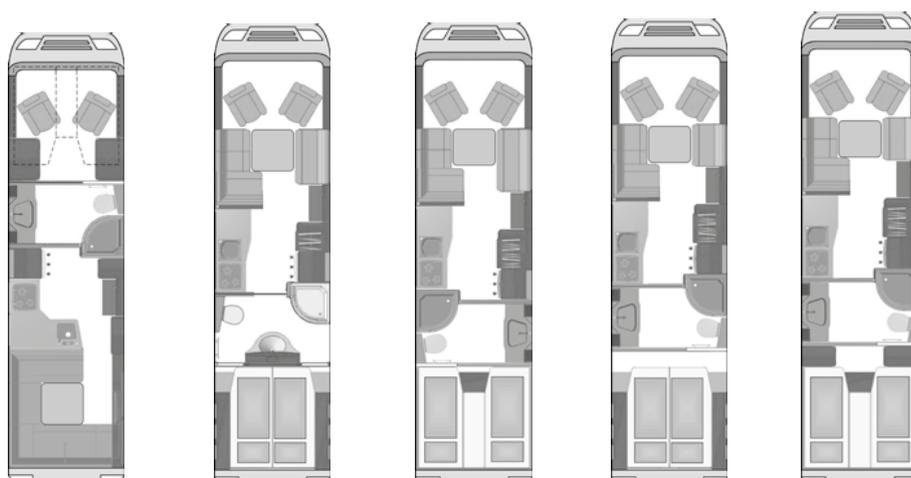
\*\*\*) La charge utile donnée dans ce catalogue est la différence entre le poids total autorisé techniquement et la masse en état de rouler.

\*\*\*\*) Pour les données de grandeurs du garage, des restrictions sont possibles à cause de la baisse arrière du châssis, revêtement, cadre des ceintures ou autres.

1) Hauteur de la fenêtre HEKI de toit, hors équipements spéciaux. 2) Plus de places assises sur demande. 3) Réfrigérateur 195 l. selon modèle avec plus-value. Les prix (TTC) sont établis pour les véhicules de série avec les accessoires de série, y compris la TVA.. Les dimensions et les poids sont à titre indicatifs avec une fluctuation de poids et grandeur possible d'environ +/- 5%“

# Informations techniques, dimensions, poids et prix

## IVECO



### Top-Liner Iveco Daily

**72 C 18 8600 BMQRSL\*\*\*\*)**      **72 C 18 8800 BMB**      **72 C 18 8800 BML**      **72 C 18 8900 BM-MB**      **72 C 18 9000 BML**

Empattement (mm)	5.100	5.100	5.100	5.100	5.100
Longueur (mm)	8.750	8.950	8.950	9.050	9.150
Largeur (mm)	2.450	2.450	2.450	2.450	2.450
Hauteur (mm) <sup>1)</sup>	3.470	3.470	3.470	3.470	3.470
PTAC (kg)	7.200	7.200	7.200	7.200	7.200
Poids du véhicule en ordre de marche (kg) <sup>1)</sup>	5.440	5.500	5.500	5.540	5.580
Charge utile (kg) <sup>2)</sup>	1.760	1.700	1.700	1.660	1.620
Ceintures de sécurité 3-points/ceinture bassin <sup>2)</sup>	4	4	4	4	4
Couchages	3-4	2-5	2-5	2-5	2-5
Groupe divan au milieu (largeur x longueur en mm)	2.300 x 2.300	2.300 x 1.550	2.300 x 1.500	2.300 x 1.500	2.300 x 1.500
Réfrigérateur (litres) <sup>3)</sup>	118	118	118	118	118
Lit à l'avant (longueur x largeur en mm)	2 x 2.000 x 820	optional	optional	optional	optional
Lit à l'arrière (longueur x largeur en mm)	–	2.000 x 1.500	2 x 2.000 x 820	2.000 x 1.500	2 x 2.000 x 820
Garage (largeur x hauteur x longueur en mm)	930 x 1.200 x 2.300	1.500 x 1.350 x 2.300	1.500 x 1.350 x 2.300	1.500 x 1.350 x 2.300	1.500 x 1.350 x 2.300
Porte de garage côté passager (largeur x hauteur en mm)	900 x 1.300	1.300 x 1.300	1.300 x 1.300	1.300 x 1.300	1.300 x 1.300
Porte de garage côté chauffeur (largeur x hauteur en mm)	900 x 700	900 x 700	900 x 700	900 x 700	900 x 700
Prix de base modèle 2023 avec TVA incluse (20 %)	<b>293.700,-</b>	<b>293.700,-</b>	<b>293.700,-</b>	<b>295.000,-</b>	<b>296.100,-</b>

„\*) Poids et charges sont conformes au règlement (de l'UE) No. 1230/2012 en série y compris conducteur, diesel, eau potable, gaz et raccordement électrique, sans accessoire.

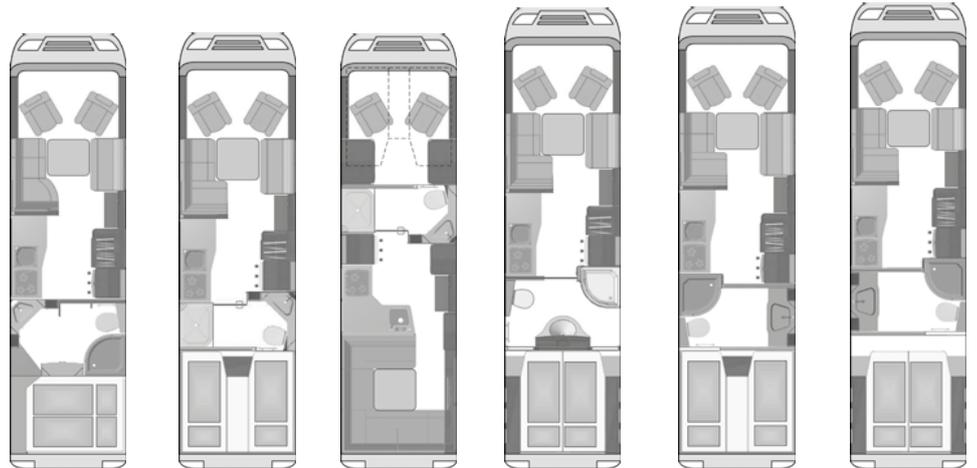
\*\*) La charge utile donnée dans ce catalogue est la différence entre le poids total autorisé techniquement et la masse en état de rouler.

\*\*\*) Pour les données de grandeurs du garage, des restrictions sont possibles à cause de la baisse arrière du châssis, revêtement, cadre des ceintures ou autres.

1) Hauteur de la fenêtre HEKI de toit, hors équipements spéciaux. 2) Plus de places assises sur demande. 3) Réfrigérateur 195 l. selon modèle avec plus-value. Les prix (TTC) sont établis pour les véhicules de série avec les accessoires de série, y compris la TVA.. Les dimensions et les poids sont à titre indicatifs avec une fluctuation de poids et grandeur possible d'environ +/- 5%“

# Informations techniques, dimensions, poids et prix

## MAN



### Top-Liner MAN TGL

	<b>8.220 8300 BGS</b>	<b>8.220 8300 L</b>	<b>8.220 8300 QRSL****)</b>	<b>8.220 8800 BMB</b>	<b>8.220 8800 BML</b>	<b>8.220 8900 BM-MB</b>
Empattement (mm)	4.200	4.200	4.200	4.500	4.500	4.500
Longueur (mm)	8.450	8.450	8.450	8.950	8.950	9.050
Largeur (mm)	2.450	2.450	2.450	2.450	2.450	2.450
Hauteur (mm) <sup>1)</sup>	3.480	3.480	3.480	3.480	3.480	3.480
PTAC (kg)	8.800	8.800	8.800	8.800	8.800	8.800
Poids du véhicule en ordre de marche (kg) <sup>1)</sup>	6.830	6.830	6.830	6.940	6.940	6.960
Charge utile (kg) <sup>2)</sup>	1.970	1.970	1.970	1.860	1.860	1.840
Ceintures de sécurité 3-points/ceinture bassin <sup>2)</sup>	4	4	4	4	4	4
Couchages	2-5	2-5	3-4	2-5	2-5	2-5
Groupe divan au milieu (largeur x longueur en mm)	2.300 x 1.500	2.300 x 1.500	2.300 x 2.300	2.300 x 1.500	2.300 x 1.500	2.300 x 1.500
Réfrigérateur (litres) <sup>3)</sup>	118	118	118	118	118	118
Lit à l'avant (longueur x largeur en mm)	optional	optional	2 x 2.000 x 820	optional	optional	optional
Lit à l'arrière (longueur x largeur en mm)	2.000 x 1.600	2 x 2.000 x 820	-	2.000 x 1.500	2 x 2.000 x 820	2.000 x 1.500
Garage (largeur x hauteur x longueur en mm)	1.500 x 1.350 x 1.750/2.300	1.500 x 1.350 x 2.300	930 x 1.200 x 2.300	1.500 x 1.350 x 2.300	1.500 x 1.350 x 2.300	1.500 x 1.350 x 2.300
Porte de garage côté passager (largeur x hauteur en mm)	1.300 x 1.300	1.300 x 1.300	900 x 1.300	1.300 x 1.300	1.300 x 1.300	1.300 x 1.300
Porte de garage côté chauffeur (largeur x hauteur en mm)	900 x 700	900 x 700	900 x 700	900 x 700	900 x 700	900 x 700
Prix de base modèle 2023 avec TVA incluse (20 %)	<b>365.700,-</b>	<b>360.900,-</b>	<b>363.400,-</b>	<b>376.200,-</b>	<b>376.200,-</b>	<b>377.400,-</b>

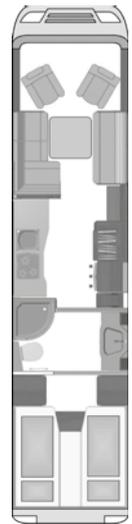
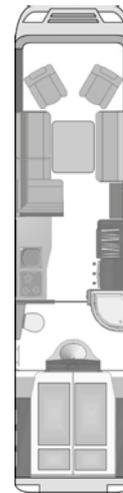
„\*) Poids et charges sont conformes au règlement (de l'UE) No. 1230/2012 en série y compris conducteur, diesel, eau potable, gaz et raccordement électrique, sans accessoire.

\*\*\*) La charge utile donnée dans ce catalogue est la différence entre le poids total autorisé techniquement et la masse en état de rouler.

\*\*\*\*) Pour les données de grandeurs du garage, des restrictions sont possibles à cause de la baisse arrière du châssis, revêtement, cadre des ceintures ou autres.

1) Hauteur de la fenêtre HEKI de toit, hors équipements spéciaux. 2) Plus de places assises sur demande. 3) Réfrigérateur 195 l. selon modèle avec plus-value. Les prix (TTC) sont établis pour les véhicules de série avec les accessoires de série, y compris la TVA.. Les dimensions et les poids sont à titre indicatifs avec une fluctuation de poids et grandeur possible d'environ +/- 5%“

# Informations techniques, dimensions, poids et prix



## TopX-Liner MAN TGM

**12.290  
9000 BGS**

**12.290  
9000 BML**

**12.290  
9300 BMB**

**12.290  
9900 BML**

Empattement (mm)	4.425	4.425	4.725	5.075
Longueur (mm)	9.150	9.150	9.450	10.050
Largeur (mm)	2.500	2.500	2.500	2.500
Hauteur (mm) <sup>1)</sup>	3.620	3.620	3.620	3.620
PTAC (kg)	11.990	11.990	11.990	11.990
Poids du véhicule en ordre de marche (kg) <sup>1)</sup>	8.120	8.120	8.240	8.480
Charge utile (kg) <sup>2)</sup>	3.870	3.870	3.750	3.510
Ceintures de sécurité 3-points/ceinture bassin <sup>2)</sup>	4	4	4	4
Couchages	2-5	2-5	2-5	2-5
Groupe divan au milieu (largeur x longueur en mm)	2.300 x 1.700	2.300 x 1.500	2.300 x 2.050	2.300 x 1.700
Réfrigérateur (litres) <sup>3)</sup>	118	118	118	118
Lit à l'avant (longueur x largeur en mm)	optional	optional	optional	optional
Lit à l'arrière (longueur x largeur en mm)	2.000 x 1.600	2 x 2.000 x 820	2.000 x 1.600	2 x 2.000 x 820
Garage (largeur x hauteur x longueur en mm)	1.500 x 1.350 x 1.750/2.300	1.500 x 1.350 x 2.300	1.500 x 1.350 x 2.300	1.500 x 1.350 x 2.300
Porte de garage côté passager (largeur x hauteur en mm)	1.300 x 1.300	1.300 x 1.300	1.300 x 1.300	1.300 x 1.300
Porte de garage côté chauffeur (largeur x hauteur en mm)	900 x 700	900 x 700	900 x 700	900 x 700
Prix de base modèle 2023 avec TVA incluse (20 %)	<b>417.200,-</b>	<b>417.200,-</b>	<b>420.800,-</b>	<b>429.400,-</b>


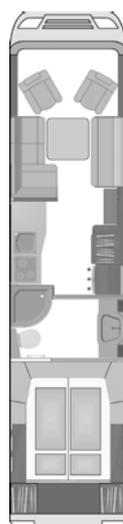
„\*) Poids et charges sont conformes au règlement (de l'UE) No. 1230/2012 en série y compris conducteur, diesel, eau potable, gaz et raccordement électrique, sans accessoire.

\*\*) La charge utile donnée dans ce catalogue est la différence entre le poids total autorisé techniquement et la masse en état de rouler.

\*\*\*) Pour les données de grandeurs du garage, des restrictions sont possibles à cause de la baisse arrière du châssis, revêtement, cadre des ceintures ou autres.

1) Hauteur de la fenêtre HEKI de toit, hors équipements spéciaux. 2) Plus de places assises sur demande. 3) Réfrigérateur 195 l. selon modèle avec plus-value. Les prix (TTC) sont établis pour les véhicules de série avec les accessoires de série, y compris la TVA.. Les dimensions et les poids sont à titre indicatifs avec une fluctuation de poids et grandeur possible d'environ +/- 5%“

# Informations techniques, dimensions, poids et prix



## TopX-Liner MAN TGM

**12.290  
9500 AS**

**12.290  
9900 BMAS**

**12.290  
10800 BMAC**

**12.290  
10800 BMAM**

Empattement (mm)	4.725	5.075	5.425	5.425
Longueur (mm)	9.650	10.050	10.950	10.950
Largeur (mm)	2.500	2.500	2.500	2.500
Hauteur (mm) <sup>1)</sup>	3.750	3.750	3.750	3.750
PTAC (kg)	11.990	11.990	11.990	11.990
Poids du véhicule en ordre de marche (kg) <sup>1)</sup>	8.280	8.480	8.760	8.760
Charge utile (kg) <sup>**)</sup>	3.710	3.510	3.230	3.230
Ceintures de sécurité 3-points/ceinture bassin <sup>2)</sup>	4	4	4	4
Couchages	2-5	2-5	2-5	2-5
Groupe divan au milieu (largeur x longueur en mm)	2.300 x 1.550	2.300 x 1.650	2.300 x 2.000	2.300 x 1.400
Réfrigérateur (litres) <sup>3)</sup>	118	118	118	118
Lit à l'avant (longueur x largeur en mm)	optional	optional	optional	optional
Lit à l'arrière (longueur x largeur en mm)	2.000 x 1.600	2.000 x 1.600	2.000 x 1.600	2.000 x 1.600
Garage (largeur x hauteur x longueur en mm)	Smart-Garage	Smart-Garage	Citroen C1	Mini-Garage
Porte de garage côté passager (largeur x hauteur en mm)	900 x 1.300	900 x 1.300	900 x 1.300	900 x 1.300
Porte de garage côté chauffeur (largeur x hauteur en mm)	900 x 1.300	900 x 1.300	900 x 1.300	900 x 1.300
Prix de base modèle 2023 avec TVA incluse (20 %)	<b>436.000,-</b>	<b>455.600,-</b>	<b>482.400,-</b>	<b>482.400,-</b>

„\*) Poids et charges sont conformes au règlement (de l'UE) No. 1230/2012 en série y compris conducteur, diesel, eau potable, gaz et raccordement électrique, sans accessoire.

\*\*\*) La charge utile donnée dans ce catalogue est la différence entre le poids total autorisé techniquement et la masse en état de rouler.

\*\*\*\*) Pour les données de grandeurs du garage, des restrictions sont possibles à cause de la baisse arrière du châssis, revêtement, cadre des ceintures ou autres.

1) Hauteur de la fenêtre HEKI de toit, hors équipements spéciaux. 2) Plus de places assises sur demande. 3) Réfrigérateur 195 l. selon modèle avec plus-value. Les prix (TTC) sont établis pour les véhicules de série avec les accessoires de série, y compris la TVA.. Les dimensions et les poids sont à titre indicatifs avec une fluctuation de poids et grandeur possible d'environ +/- 5%“

CHÂSSIS IVECO DAILY		poids	Prix TTC (tva 20%)
26569	Volant amovible pour MaXi / Top-Liner Daily, uniquement en association avec le pack sécurité de conduite (Art. 26567)		2.320,-
26559	Jantes Alu 16" avec trace élagie essieu avant avec pneu 225/75 R 16 et enjoliveur Alu		3.540,-
130319	Attelage remorque à boule montage complet pour Iveco Daily Liner avec masque arrière en GfK, boîte 12V/13-pins	50	2.570,-
20107	Prise courant pour attelage remorque 12V, 13 pins (armement additionnel plus cher)	2	280,-
26056	Augmentation de la charge Iveco Daily 6.000 kg de 500 kg pour un PTAC de 6.500 kg		1.660,-
26057	Augmentation de la charge Iveco Daily 6.500 kg de 200 kg pour un PTAC de 6.700 kg		690,-
26203	Augmentation de la charge Iveco Daily 7.200 kg de 290 kg pour un PTAC de 7.490 kg		2.650,-
150001	Frais de mise à disposition (TÜV, réservoir diesel et réservoir Add-Blue plein)		780,-
26146	Version châssis 72 C 18 au lieu du 65 C 18	50	2.800,-
26567	Pack sécurité conducteur: avec frein à main électrique, assistance au freinage d'urgence (AEBS) + régulateur de vitesse adaptatif (ACC), avertissement de sortie de voie active, ESP SANS assistant de vent de travers, traction plus avec aide à la descente, système de contrôle actif des pneus, volant multi-fonction cuir		10.540,-
26070	Réservoir diesel 170 L pour Iveco Daily (jauge de carburant différente)	75	2.570,-
20072	Verrouillage du différentiel	10	1.580,-
26581	Enregistreur de distance pour essieu arrière 60/70 C, 45 mm par coté	10	1.160,-
131245	DIN DAB double + radio Hi-Connect sans système de navigation, avec caméra de recul TWIN en couleur, touche multifonction incluse	2	5.550,-
131246	DIN DAB double + radio Hi-Connect avec système de navigation, avec caméra de recul TWIN en couleur, navigation pour EUROPE (Europe, Turquie, Russie), touche multifonction incluse	2	5.820,-
28096	Sièges chauffeur et passager suspensions à air "luxus-variante", coussins en tissus, (sièges chauffants, larges accoudoirs, soutien lombaire)		3.140,-
28099	Sièges chauffeur et passager suspensions à air "luxus-variante", coussins cuir, (sièges chauffants,		3.140,-
28097	Châssis Iveco Daily Liner avec suspension pneumatique complète (essieux avant et		6.910,-
26494	Volant amovible en hauteur et inclinaison		290,-
26188	Moteur avec 207 ch au lieu de 176 ch, uniquement avec convertisseur boîte à vitesses automatique Hi-Matic		3.460,-
26286	Convertisseur automatique boîte à vitesse Hi-Matic avec 8 vitesses	20	6.910,-
26483	Essieu avant Wide-Axle pour Top-Liner Daily 72 C (largeur essieu avant + 200 MM)	35	10.560,-
20016	Deux supports manuels arrière pour véhicule avec masque arrière en GfK	10	690,-



Les options augmentent le poids du véhicule à vide et diminuent la charge utile.  
Les photos peuvent comporter des options.

## PACK LUXE IVECO DAILY

		poids	Prix TTC (tva 20%)
26471	<b>Pack Luxe Daily avec coussin en cuir:</b>		20.610,-
	„Peinture Liner cellule argent, tabliers, pare-chocs avant et arrière, passage de roues gris métal, rétros noir“		
	Convertisseur automatique boîte à vitesse Hi-Matic avec 8 vitesses	20	
	Jantes Alu 16" avec trace élagie essieu avant et enjoliveur Alu essieu arrière		
	Coussins cuir de haute qualité		
	Baldachin pour HEKI 3 avec 4 spots LED et variateur de tension	5	
26520	<b>Pack luxe Daily avec coussin étoffe :</b>		17.300,-
	„Peinture Liner cellule argent, tabliers, pare-chocs avant et arrière, passage de roues gris métal, rétros noir“		
	Convertisseur automatique boîte à vitesse Hi-Matic avec 8 vitesses	20	
	Jantes Alu 16" avec trace élagie essieu avant et enjoliveur Alu essieu arrière		
	Coussins en étoffe		
	Baldachin pour HEKI 3 avec 4 spots LED et variateur de tension	5	



Les options augmentent le poids du véhicule à vide et diminuent la charge utile.  
Les photos peuvent comporter des options.

# Options „Luxe“



## MAN TGL/TGM

		poids	Prix TTC (tva 20%)
500738	Changement de la vitesse de 89 km/h à 119 km/h		280,-
500057	Attelage remorque à boule MAN, poids à tirer voir dates techniques (à commander jusqu'au modèle 10.600)	25	3.780,-
500058	Prise courant pour attelage remorque 12V, 13-pins avec transformateur 24V/12V (armement additionnel plus cher) (à commander jusqu'au modèle 10.600)	5	2.130,-
500051	Boîte automatique 12 vitesses avec embrayage automatique pour moteur 6 cylindres (TGL/TGM)	15	5.490,-
500036	Commutateur principal manuel de la batterie de démarrage		320,-
150061	Frais de mise à disposition (TÜV, réservoir diesel et réservoir Add-Blue plein)		1.000,-
500038	Réservoir à air comprimé en Alu	-5	1.110,-
500737	Pack sureté de conduite et confort de conduite: assistant actif pour changement de file LDW, régulateur de vitesse ACC avec distance contrôlée, assistance au freinage d'urgence EBA, ne peut pas être arrêté, signal de freinage d'urgence avec activation automatique du flash d'avertissement, combiné d'instruments Professional 12.3 pouce, Interrupteur des feux de route, automatique, avec capteur de luminosité, assistant de feux de route, actionnement automatique des essuie-glaces avec capteur de pluie (essuie-glace automatique)		11.850,-
500596	Volant multi-fonction cuir		2.240,-
500674	PhoeniX / MAN Mediasystem Navigation Professional 12,3 pouces, DAB +, avec navigation et caméra de recul couleur TWIN		6.900,-
500673	PhoeniX / MAN Mediasystem Advanced 7 pouces, DAB +, sans navigation, avec caméra de recul couleur TWIN		5.550,-
500681	Table de rangement pliable coté passager	2	920,-
500083	Jantes Alu MAN TGL 17,5 x 6,75 (package = 7 pièces)		3.320,-
500486	Jantes Alu MAN TGL Alcoa Dura Bright 17,5 x 6,75 (package = 7 pièces)		5.280,-



Les options augmentent le poids du véhicule à vide et diminuent la charge utile.  
Les photos peuvent comporter des options.



# Options „Luxe“



MAN TGL		poids	Prix TTC (tva 20%)
500569	Fonction de transmission MAN EfficientRoll (pas pour moteur 4 cylindres)	-56	390,-
500050	Boîte automatique 6 vitesses avec embrayage automatique pour 220 ch. pour moteur 4-cylindres (seulement TGL)	-56	4.340,-
500189	Réservoir suppl.diesel 180 L pour TGL coté chauffeur, avec console, fixation et raccords inclus (disponible pour empattement à partir de 4.850 mm)	10	2.900,-
500208	Affichage numérique de la charge par essieu (ALM) dans la cabine de conduite pour les essieux à suspension pneumatique	175	1.160,-
500443	Klaxon à air comprimé (klaxon renforcé ; actionné par le bouton du klaxon)		1.380,-
500813	Allègement du châssis de 8,8 t à 7,4t de poids total autorisé (possible uniquement si le bilan de poids est adapté)		1.760,-
500055	Augmentation du PTAC de 8,8t à 10t (10.220)	140	7.080,-
500056	Augmentation du PTAC de 10t à 12t (12.220)	210	7.170,-
500053	Châssis MAN TGL 8.250: 6,9 l, 6-cylindres Common-Rail-Motor; 184 kW/250 ch, 1000 Nm à 1.200 - 1.750 tours/min., 9-vitesses	385	7.620,-
500678	Version châssis 12.290 au lieu de 8.220		39.260,-

## MAN TGM

500679	Version châssis 15.290 au lieu de 12.290		17.680,-
500626	Jantes Alu MAN TGM Alcoa Dura Bright 19,5 x 8,25 (package = 7 pièces)	-56	8.880,-
500623	Réservoir diesel 300 L pour MAN TGM au lieu de 220 L	90	480,-
500756	Puissance moteur 235 kW / 320 ch au lieu de 213 kW / 290 ch pour MAN TGM avec 15 t de P.T.A.C. (uniquement en liaison avec la version de châssis 15.290)		4.980,-

### Possibilités de gain de poids pour MAN:

Position du fairway 115L, donc 115L dans réservoir principal au lieu de 230L eau propre	-115
Jantes Alu au lieu de jantes acier	-56
Pack LI power (MAN) avec 1 x 210 Ah batterie Lithium-Ions (LiFePO4) au lieu de 2 x 210 Ah batterie gel	-97
Pack LI power (MAN) avec 2 x 210 Ah batterie Lithium-Ions (LiFePO4) au lieu de 2 x 210 Ah batterie gel	-74
Permission pour 3 personnes au lieu d'une permission pour 4 personnes	-85
Permission pour 2 personnes au lieu d'une permission pour 4 personnes	-170
Roue de secours en vrac au lieu de montage fixe	-50



Les options augmentent le poids du véhicule à vide et diminuent la charge utile.  
Les photos peuvent comporter des options.

# Options „Luxe“



## PACK LUXE MAN

		poids	Prix TTC (tva 20%)
130577	<b>Pack Luxe MAN TGL avec coussins cuir:</b>		19.180,-
	Peinture Liner cellule argent, tabliers et pare-chocs avant et arrière, passage de roues gris métal, rétros noir		
	Boite automatique 6 vitesses avec embrayage automatique pour 220 ch. pour moteur 4-cylindres		
	Jantes Alu MAN 17,5 x 6,75 (package = 7 pièces)		
	Coussins cuir de haute qualité		
	Baldachin pour HEKI 3 avec 4 spots LED et variateur de tension		
500653	<b>Pack Luxe MAN TGL avec coussins en étoffe au lieu de coussins cuir:</b>	-56	15.820,-
500676	<b>Pack Luxe MAN TGM avec coussins cuir:</b>	-56	24.160,-
	Peinture Liner cellule argent, tabliers et pare-chocs avant et arrière, passage de roues gris métal, rétros noir		
	Boite automatique 12 vitesses avec embrayage automatique pour moteur 6 cylindres		
	Jantes Alu MAN TGM Alcoa Dura Bright 19,5 x 8,25 (package = 7 pièces)		
	Coussins cuir de haute qualité		
	Baldachin pour HEKI 3 avec 4 spots LED et variateur de tension		
500677	<b>Pack Luxe MAN TGM avec coussins en étoffe au lieu de coussins cuir:</b>	-56	20.830,-



Les options augmentent le poids du véhicule à vide et diminuent la charge utile.  
Les photos peuvent comporter des options.

# Options „Luxe“

CELLULE		poids	Prix TTC (tva 20%)
120992	Store extérieur 5,0 m. avec moteur intégré 230 V et LED-Strip, tissus couleur grise	49	2.890,-
120850	Store extérieur 5,5 m. avec moteur intégré 230V et LED-Strip, tissus couleur grise, selon modèle	54	2.920,-
120813	Store extérieur 6,0 m. avec moteur intégré 230V et LED-Strip, tissus couleur grise, selon modèle	59	3.070,-
131181	Fenêtre D-Lux en verre (pas pour toutes les grandeurs)	20	6.250,-
130244	Porte de garage 130 x 130 cm (L x H) coté chauffeur au lieu de 90 x 70 cm (L x H)	10	510,-
130209	Porte de garage 90 x 130 cm (L x H) coté chauffeur au lieu de 90 x 70 cm (L x H)	8	440,-
130591	Vérins hydrauliques avec 4 béquilles pour Iveco Daily avec nivellage automatique	150	10.830,-
130698	Vérins hydrauliques avec 4 béquilles pour MAN avec nivellage automatique	150	11.240,-
150164	Miniheki sans ventilation forcée additionnel	6	250,-
131187	Fenêtre panoramique du toit (HEKI 3) au lieu de lucarne pour capucine ou lit arrière	12	1.860,-
130329	Fenêtre de toit Seitz Midi HEKI pour capucine ou lit arrière au lieu de lanterneau	10	760,-



Les options augmentent le poids du véhicule à vide et diminuent la charge utile.  
Les photos peuvent comporter des options.

# Options „Luxe“

CELLULE		poids	Prix TTC (tva 20%)
150143	Clapet tablier additionnel	2	550,-
130915	Plissé obscurcissant au pare-brise, manuel de bas en haut pour Midi/MaXi-Liner	10	960,-
130896	Plissé obscurcissant au pare-brise, manuel de bas en haut pour TOP-/TopX-Liner	10	960,-
130715	Système barre d'arrimage pour garage avec anneaux d'arrimage, montage complet (série Top-Liner)	2	510,-
131156	Système barre d'arrimage Airline pour garage avec 5 tirants et matériel d'arrimage	10	1.580,-
<b>PEINTURE</b>			
130524	Peinture carrosserie Liner: cabine et cellule argent, tablier, pare-chocs avant et arrière et passages de roues gris métal, rétros noirs		12.750,-



Les options augmentent le poids du véhicule à vide et diminuent la charge utile.  
Les photos peuvent comporter des options.

# Options „Luxe“

GAZ - EAU		poids	Prix TTC (tva 20%)
130154	Réservoir supplémentaire eaux usées 115 L	12	760,-
150211	Prise de rinçage eaux usées avec tubulure de remplissage, idem remplissage eaux propres	1	280,-
131141	Alde Flow	12	910,-
130026	Douche extérieure	2	400,-
130898	Prise d'eau extérieure City avec réducteur de pression (SANS raccord tuyau)	2	470,-
120156	Aération séparée de toit pour réservoir eaux usées	1	270,-
130171	Réservoir eau propre (115L)* suppl. avec robinet d'arrêt (robinet d'arrêt pas possible aux modèles RSL)	132	760,-
130129	Réservoir eau propre (230L)* suppl. avec robinet d'arrêt (robinet d'arrêt pas possible aux modèles RSL)	258	810,-
130025	Prise de gaz extérieure	1	270,-
130024	Four à gaz avec grill (à la place de l'extrait à vaisselle), haute isolation de la porte en verre	23	1.340,-
130488	Réservoir de gaz 90 L avec filtre à gaz, complètement installé, avec autorisation norme E20 67R01 0404 en plus des bouteilles de gaz de série	96	3.180,-
150137	Circuit pour chauffage dans lit arrière, réglable avec vanne à trois voies et Bi-pass	1	540,-
130103	Toilettes céramique, réservoir fixe 115 L	30	2.420,-
130185	Toilettes céramique, réservoir fixe 230 L	40	2.710,-
131140	Toilettes céramique Tecma Silence Plus avec bidet et réservoir fixe (env. 230L)	40	2.800,-
130060	Ventilation de toit additionnelle des toilettes SOG (sauf pour réservoir fixe)	1	500,-
130027	Cassette de toilettes supplémentaire avec support	5	290,-



\*Le nombre de réservoirs supplémentaires eau propre, eaux usées, eaux noires dépendent du choix du modèle. Les options augmentent le poids du véhicule à vide et diminuent la charge utile. Les photos peuvent comporter des options.

# Options „Luxe“

## ELECTRICITÉ - FOURNITURE D'ÉNERGIE

		poids	Prix TTC (tva 20%)
131217	Power Pack électrique (Iveco Daily), avec batteries gel suppl. 210 Ah (= 2 x 210 Ah), avec onduleur 12V/230V Sinus, tension alternative, puissance continue 3000 VA / 2400 W et télécommande, 10 prises de courant suppl. (7 x 230 V + 3 double USB)"	90	5.160,-
131218	Power Pack électrique (MAN), avec batteries gel suppl. 210 Ah (=3 x 210 Ah), avec onduleur 12V/230V Sinus, tension alternative, puissance continue 3000 VA / 2400 W et télécommande, 10 prises de courant suppl. (7 x 230 V + 3 x USB)	90	5.160,-
131284	Pack LI power (Iveco Daily) avec 1 x 210 Ah batterie Lithium-Ions (LiFePO4) au lieu de 1 x 210 Ah batterie gel, avec onduleur 12V/230V, tension alternative Sinus, puissance continue 3000 VA / 2400 W et télécommande, 10 prises de courant suppl. (7 x 230 V, 3 x double USB)	-27	9.430,-
131285	Pack LI power (Iveco Daily) avec 2 x 210 Ah batterie Lithium-Ions (LiFePO4) au lieu de 1 x 210 Ah batterie gel, avec onduleur 12V/230V, tension alternative Sinus, puissance continue 3000 VA / 2400 W et télécommande, 10 prises de courant suppl. (7 x 230 V, 3 x double USB)	-4	13.940,-
131286	Pack LI power (MAN) avec 1 x 210 Ah batterie Lithium-Ions (LiFePO4) au lieu de 2 x 210 Ah batterie gel, avec onduleur 12V/230V, tension alternative Sinus, puissance continue 3000 VA / 2400 W et télécommande, 10 prises de courant suppl. (7 x 230 V, 3 x double USB)	-97	8.840,-
131287	Pack LI power (MAN) avec 2 x 210 Ah batterie Lithium-Ions (LiFePO4) au lieu de 2 x 210 Ah batterie gel, avec onduleur 12V/230V, tension alternative Sinus, puissance continue 3000 VA / 2400 W et télécommande, 10 prises de courant suppl. (7 x 230 V, 3 x double USB)	-74	13.350,-
131288	Pack LI power (MAN) avec 3 x 210 Ah batterie Lithium-Ions (LiFePO4) au lieu de 2 x 210 Ah batterie gel, avec onduleur 12V/230V, tension alternative Sinus, puissance continue 3000 VA / 2400 W et télécommande, 10 prises de courant suppl. (7 x 230 V, 3 x double USB)	-51	17.850,-
131073	Onduleur avec couplage de sécurité lors de la mise du générateur		920,-
130247	Générateur 2,6 KW, TEC 29, essence 4-Temps, avec commutateur interne, réservoir 15 L, onduleur en option uniquement avec article 131073	78	6.910,-
130808	Panneau solaire 165 W, réglage solaire inclu	20	2.160,-
130809	Panneaux solaires 2 x 165 W, réglage solaire inclu	38	3.660,-



\*Options conseillées 1) installation solaire 2) avec l'emploi d'un convertisseur il est nécessaire de respecter la capacité des batteries, des consommateurs sensibles peuvent provoquer une panne. Les options augmentent le poids du véhicule à vide et diminuent la charge utile. Les photos peuvent comporter des options.

# Options „Luxe“

## ELECTRICITÉ - APPAREILS ENCASTRABLES

		poids	Prix TTC (tva 20%)
131077	Système d'alarme avec capteurs infra-rouge dans cabine chauffeur et Reedkont aux portes et clapets de l'entre-sol	6	1.950,-
130297	Réfrigérateur à compression 195L, 44L congélation inclus au lieu de 118L, installation selon modèle	10	570,-
130814	Climatisation du toit Aventa Comfort, capacité frigorifique 2.400 watt	34	2.920,-
130583	Lave-vaisselle dans cellule cuisine pour 4 couverts, façade argentée	20	1.630,-
120939	Plaques de cuisson à induction avec 2 flammes (uniquement avec pack Electro ou pack Li-Power) au-lieu du four à gaz 3 flammes	20	3.140,-
130737	Micro-onde (sans gril) 230 V, au-dessus du plan de travail cuisine dans placard mural	8	1.610,-
130018	Ventilateur électrique suppl. avec thermostat (de série dans la cuisine)	5	660,-
131249	Aspirateur central, haute succion (950 W), 12 m de flexible	3	1.430,-



\*Options conseillées 1) installation solaire 2) avec l'emploi d'un convertisseur il est nécessaire de respecter la capacité des batteries,.. des consommateurs sensibles peuvent provoquer une panne. Les options augmentent le poids du véhicule à vide et diminuent la charge utile. Les photos peuvent comporter des options.

# Options „Luxe“

## ELECTRICITÉ - RADIO / SON / TÉLÉVISION

		poids	Prix TTC (tva 20%)
130833	Soundsysteme comprenant radio dans salon, amplificateur, 4 haut-parleurs intégrés et Subwoofer	2	1.670,-
131237	Système de télévision TWIN / satellite entièrement automatique Oyster V 85, avec téléviseur TFT 24" (récepteur intégré) dans meuble haut, abaissable électriquement, préparation télévision dans la chambre (12V, antenne)	38	8.210,-
131238	Système de télévision TWIN / satellite entièrement automatique Oyster V 85, avec téléviseur TFT 32" (récepteur intégré) dans meuble haut, abaissable électriquement, préparation télévision dans la chambre (12V, antenne)	38	8.340,-
131239	Système de télévision TWIN / satellite entièrement automatique Oyster V 85, avec téléviseur TFT 24" (récepteur intégré) dans partie zone d'entrée ou buffet, préparation télévision dans la chambre (12V, antenne)	38	7.550,-
131248	Système TV / satellite TWIN entièrement automatique Oyster V 85, avec téléviseur TFT 32" (récepteur intégré) dans partie zone d'entrée ou buffet, préparation téléviseur dans la chambre (12V, antenne),	38	7.670,-
131240	Système de télévision TWIN / satellite entièrement automatique Oyster V 85, avec téléviseur TFT 24" (récepteur intégré) dans buffet, abaissable manuellement, préparation télévision dans la chambre (12V, antenne)	38	7.820,-
131241	Système de télévision TWIN / satellite entièrement automatique Oyster V 85, avec téléviseur TFT 32" (récepteur intégré) dans meuble bas dans le QRSL, abaissable électriquement, préparation télévision dans la chambre (12V, antenne)	38	8.340,-
131242	Cytrac DX au lieu de Oyster V 85 (uniquement avec installlage TWIN-TV/Sat automatique)		
130963	Télé écran plat TFT 24" avec récepteur intégré, DVD et CI-Slot (selon modèle)	9	1.340,-
131118	Télé écran plat TFT 32" avec récepteur intégré, DVD-Player et CI-Slot	10	1.460,-



\*Options conseillées 1) installation solaire 2) avec l'emploi d'un convertisseur il est nécessaire de respecter la capacité des batteries, des consommateurs sensibles peuvent provoquer une panne. Les options augmentent le poids du véhicule à vide et diminuent la charge utile. Les photos peuvent comporter des options.



# Options „Luxe“

CHÊNE PIERRE ET

NOUVEAUTÉ NOIX TIBERINO



Les options augmentent le poids du véhicule à vide et diminuent la charge utile.  
Les photos peuvent comporter des options.

# Accessoires design intérieur

DESIGN INTÉRIEUR STYLX-LUXURY		poids	Prix TTC (tva 20%)
131226	StylX luxury marbre (=clair) pour modèle normal avec douche rectangulaire	50	7.650,-
131227	StylX luxury ambre (=brun) pour modèle normal avec douche rectangulaire	50	7.650,-
131228	StylX luxury ardoise (=gris) pour modèle normal avec douche rectangulaire	50	7.650,-
131229	StylX luxury marbre (=clair) pour modèle B avec douche en quart de rond	35	7.390,-
131230	StylX luxury ambre (=brun) pour modèle B avec douche en quart de rond	35	7.390,-
131231	StylX luxury ardoise (=gris) pour modèle B avec douche en quart de rond	35	7.390,-
131232	StylX luxury marbre (=clair) pour modèles TOP/TopX sur MAN	25	7.120,-
131233	StylX luxury ambre (=brun) pour modèles TOP/TopX sur MAN	25	7.120,-
131234	StylX luxury ardoise (=gris) pour modèles TOP/TopX sur MAN	25	7.120,-



Les options augmentent le poids du véhicule à vide et diminuent la charge utile.  
Les photos peuvent comporter des options.

# Accessoires design intérieur

## DESIGN INTÉRIEUR STYLX-LUXURY

poids

Prix TTC  
(tva 20%)

### Choix de front en combinaison avec stylX-luxury:

131221 Façades en érable sycomore brillant

131222 Façades en blanc brillant

### Granit minéral pour plan de cuisine, évier (fond acier affiné) avec cache, paroi arrière de cuisine et plateau de table salle de bain à choisir dans les couleurs Phoenix:

– marbre

– ambre jaune

– ardoise

### Baldaquin de plafond en cuir avec LED lumière ambiante intégré

– Couleur clair

### Tapis enchaîné amovible

– Couleur brun-gris

### Tapiserie en micro-fibre

### Robinetterie bain et cuisine en design massif et de haute qualité

### Miroir de courtoisie dans bain avec LED individuel

### Lampe de nuit LED avec éclairage ponctuel

## OPTIONS EN COMBINAISON AVEC STYLX-LUXURY

131180 Corpus de meuble en décor "chêne pierre" en combinaison avec front en blanc brillant ou en érable sycomore, uniquement avec stylX-luxury

2.090,-

131281 Corpus de meuble en décor "noix de Tiberino" en combinaison avec front en blanc brillant ou en érable sycomore, uniquement avec stylX-luxury

2.090,-



Les options augmentent le poids du véhicule à vide et diminuent la charge utile.  
Les photos peuvent comporter des options.

# Accessoires design intérieur

MEUBLES			poids	Prix TTC (tva 20%)
999	Réalisation personnalisée des meubles sur demande	<b>PRIX SUR DEMANDE</b>		
130869	Armoire à pharmacie (jusqu'au plafond) avec 3 paniers réglables		20	2.050,-
131190	Baldachin pour HEKI 3 avec 4 spots LED et variateur de tension		4	680,-
130875	Baldachin pour Midi HEKI avec 4 spots LED et variateur de tension		4	610,-
130876	Baldachin pour Mini HEKI avec 2 spots LED et variateur de tension		2	510,-
131154	Armoire à verres dans la cuisine (pour cafebord électrique abaissable)		5	400,-
120860	Salle de bain BM avec toilettes avec fermeture à clé		10	1.340,-
120849	Armoire sur toute la hauteur dans salle de bain BM avec une porte, barre à vêtements et casiers (largeur 400mm)		10	1.340,-
130836	Pack lumière tamisée avant/arrière/derrière vitre (lumière de coin)		3	1.390,-
120993	Armoires d'angle en haut avec rangement ouvert			740,-
130832	Café-Bord abaissable électrique, prise courant 230 V et machine à café, uniquement avec armoire à verres dans cuisine		2	690,-
131064	Vitrine avec casier TFT au lieu de la garde-robe, avec 2 étagères et 8 verres		6	1.170,-
130908	Lit pavillon, dimension approx. 1200 x 2000 mm pour Iveco Daily avec Mini-Heki		85	2.900,-
130907	Lit pavillon, dimension approx. 1200 x 2000 mm pour MAN avec Mini-Heki		85	2.900,-



Les options augmentent le poids du véhicule à vide et diminuent la charge utile.  
Les photos peuvent comporter des options.

# Accessoires design intérieur

## MEUBLES

		poids	Prix TTC (tva 20%)
131004	Lit capucine extractible jusqu'à une largeur de 1400 mm, uniquement avec article 130908	10	500,-
131157	Paroi arrière cuisine acrylique avec éclairage à l'arrière, uniquement pour stylX-luxury	3	510,-
121056	Armoire à vêtements largeur 400 avec armoire-réfrigérateur au-dessus et petit buffet au lieu de l'armoire 600 avec réfrigérateur sous le buffet	15	1.320,-
130644	Barre de LED dans la vitrine, lumière couleur bleu		110,-
131247	Table abaissable pour transformation en lit avec matelas	10	570,-
120598	Porte à glissière à contre-sens entre bain et lit arrière	20	1.460,-
120994	Buffet à l'entrée avec 3 grands tiroirs	30	1.860,-
130855	Tiroir sous banquette/dans socle de la table RS	5	330,-
130636	Variante salon: version bar Iveco Daily, siège isolé avec ceinture 3-points et appuie-tête ajustable, siège avec autorisation du TÜV"	60	2.350,-
130635	Variante salon: version bar MAN, siège isolé avec ceinture 3-points et appuie-tête ajustable, siège avec autorisation du TÜV	60	2.350,-



Les options augmentent le poids du véhicule à vide et diminuent la charge utile.  
Les photos peuvent comporter des options.

# Accessoires design intérieur

## COUSSIN / VOILAGE / STORE

		poids	Prix TTC (tva 20%)
130807	BICOLOR cuir/étoffe : bourrelets en haut et en bas en étoffe, dossier et siège en cuir		3.040,-
130806	BICOLOR cuir/étoffe : bourrelets en haut et en bas en cuir, dossier et siège en étoffe		2.480,-
130618	Coussins cuir BICOLOR		220,-
131155	Store vénicien en bois (prix par fenêtre)		400,-
260192	Coussins cuir de haute qualité		4.510,-
165597	Store bouillonné lisse		580,-
165598	Store bouillonné avec pli continu		1.160,-
131271	Pack habitation cuir (Iveco Daily) avec tableau de bord laqué partiellement en bicolor, tunnel du moteur en cuir clair, personnalisation du tableau de bord ainsi qu'habillage latéral (avec casier pour carte et porte-bouteille), cuir clair à droite et à gauche		1.520,-



Les options augmentent le poids du véhicule à vide et diminuent la charge utile.  
Les photos peuvent comporter des options.

# ATTENTION ! Informations importantes

Les accessoires et pièces d'origine pour les camping-cars Phoenix proposés par SCHELL Fahrzeugbau GMBH ont été conçus sur mesure et spécifiquement testés. Toute modification des équipements usine non autorisée par SCHELL Fahrzeugbau GMBH peut porter atteinte à la garantie, garantie d'étanchéité ainsi qu'à la sécurité du véhicule du point de vue technique et conduite.

Tous les mesures et les poids du catalogue sont approximatifs. Une fluctuation d'environ +/- 5% est possible. La masse en état de rouler est conforme à l'article 2, chiffre 4a VO (UE) 1230/2012 définie comme : Masse du véhicule avec accessoires standard et chauffeur inclus (75 kg), avec réservoir carburant remplis à 90% et 100 % des systèmes remplis contenant des liquides (annexe V, chiffre 2.6, note (h) et, si existant, la masse de la roue de secours et des outils.

L'installation alimentation en eau correspond au minimum à l'état technique 03/2009 (directive 2002/72/EG).

La charge utile donnée dans ce catalogue est définie comme différence entre la masse totale techniquement autorisée et la masse en état de rouler. La charge utile indiquée par Phoenix-Reisemobile diminue avec la montage d'accessoires et d'équipements spéciaux. Il faut faire attention de respecter en tout cas les poids minimaux de la charge utile (annexe 1, chiffre 2.6.4.1.2 VO (UE) 1230/2012). La charge utile minimale est définie comme différence entre la masse totale autorisée techniquement et la masse en état de rouler avec la masse des passagers (75 kg chaque) et la masse des équipements spéciaux (art. 2, chiffre 3.5 VO (UE) 1230/2012). La charge utile minimale se calcule comme suit: Charge utile minimale en kg = (longueur du véhicule en mètre + nombre maximum de passagers + chauffeur) x 10.

Il peut y avoir un changement dans la charge par essieux avec le montage d'accessoires et d'équipements spéciaux et aussi à cause de réservoirs supplémentaires d'eau et par leurs remplissages.

Avant le départ du véhicule, il faut contrôler le chargement du véhicule et l'observance de la charge autorisée par essieux. Les plans de base spéciaux et les modèles spéciaux peuvent différer des données de poids et des dates techniques.

Les prix des véhicules, les commandes spéciales et les accessoires sont valables jusqu'à la prochaine publication de cette liste de prix. Les prix en Euros sont TTC (TVA légale). Les prix sont des prix de détail usine. Les prix de matériel et d'accessoires sont valables uniquement lors de l'installation en usine et prévus dans les temps définis.

Des ordres supplémentaires avant 12 semaines avant la livraison nécessitent une demande concernant la possibilité de livraison.

Lors d'ordres supplémentaires avant 12 semaines avant la livraison peuvent causer des frais supplémentaires.

Des modifications techniques, fautes d'impression et erreurs sont possibles!

La traduction a été effectuée aussi bien que possible, mais s'il y a encore une différence entre la version traduite et la version allemande originale, seule la version allemande est juridiquement valable. Aucune responsabilité n'est prise à cet égard pour d'éventuelles erreurs linguistiques. Le client est invité à consulter également la version allemande.



Schell Fahrzeugbau GmbH · Phoenix-Reisemobile  
Sandweg 1 · 96132 Aschbach  
Tel. 095 55.92 29 - 0 · Fax 095 55.92 29 - 29  
info@phoenix-reisemobile.de · www.phoenix-reisemobile.de